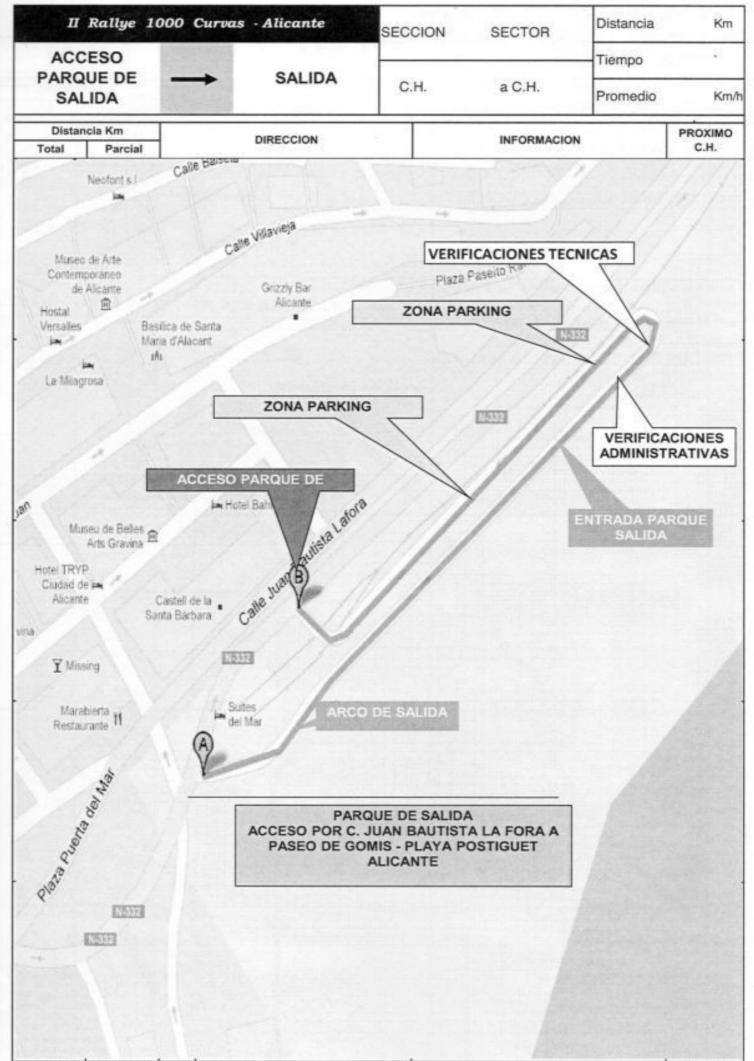
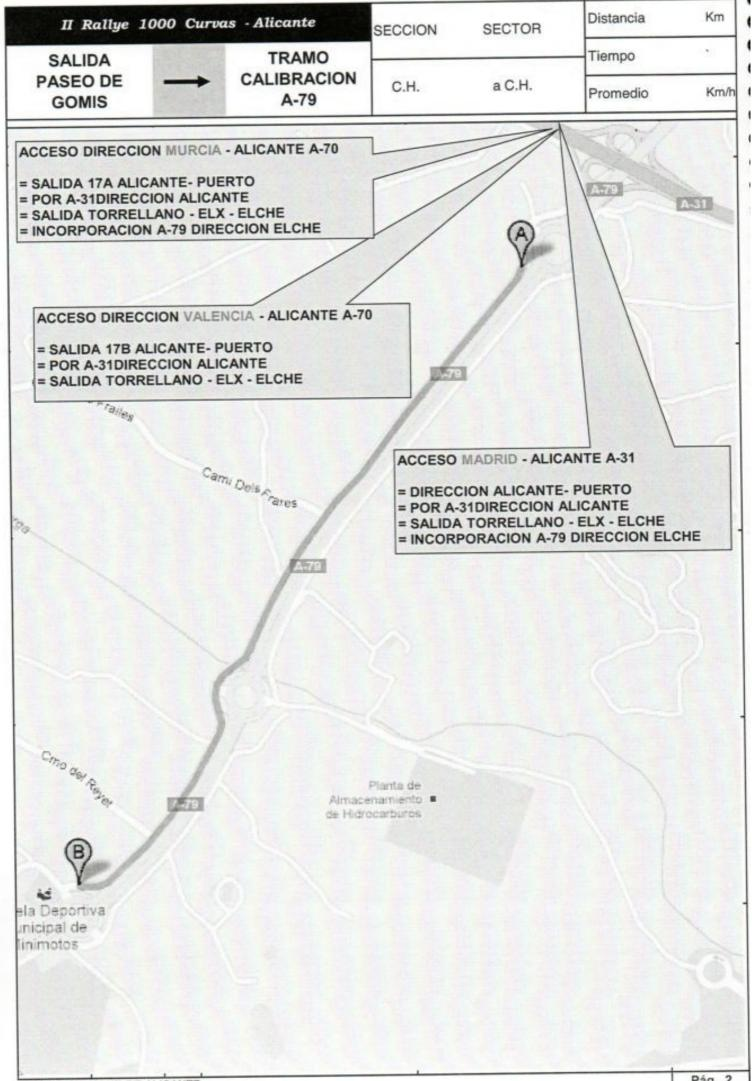


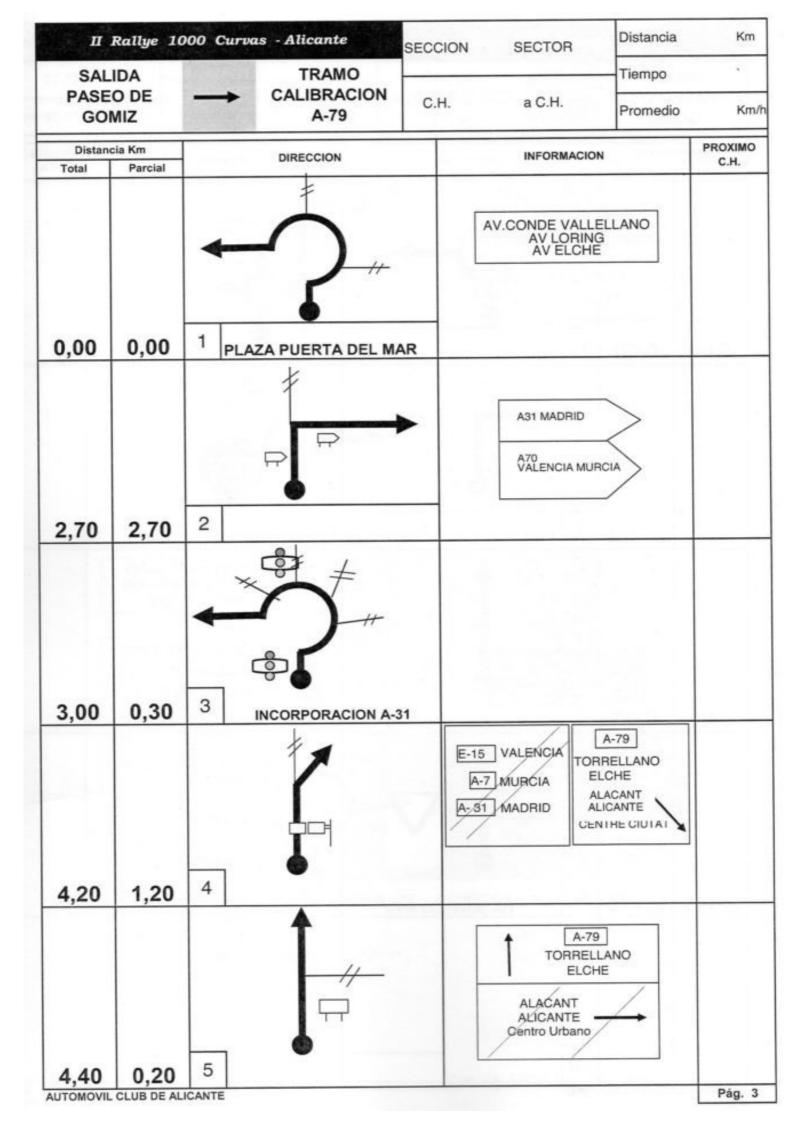
ROAD BOOK



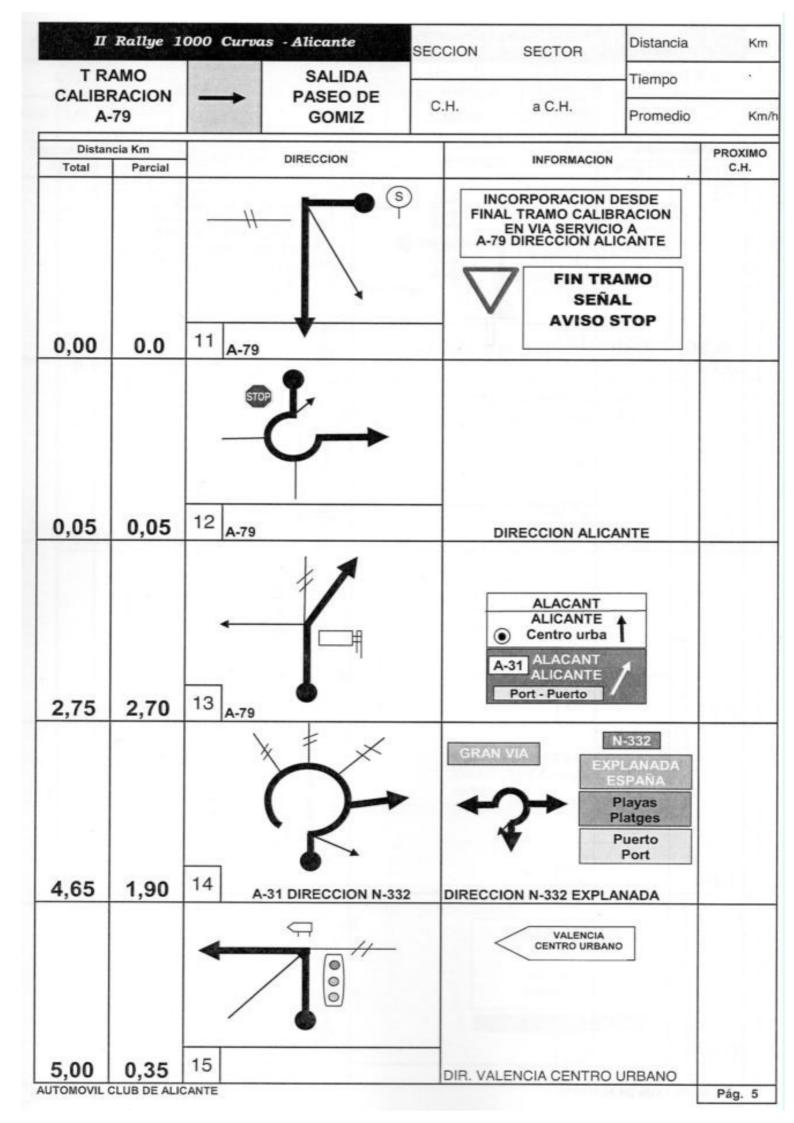
AUTOMOVIL CLUB DE ALICANTE



1

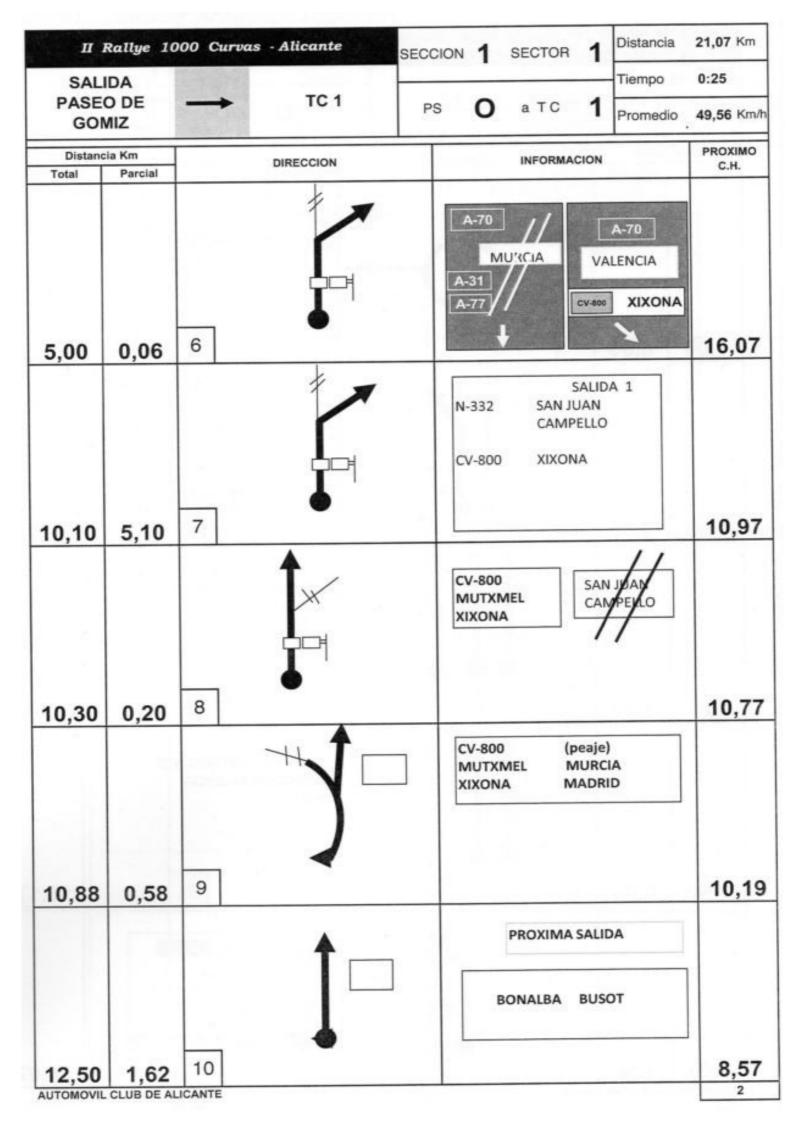


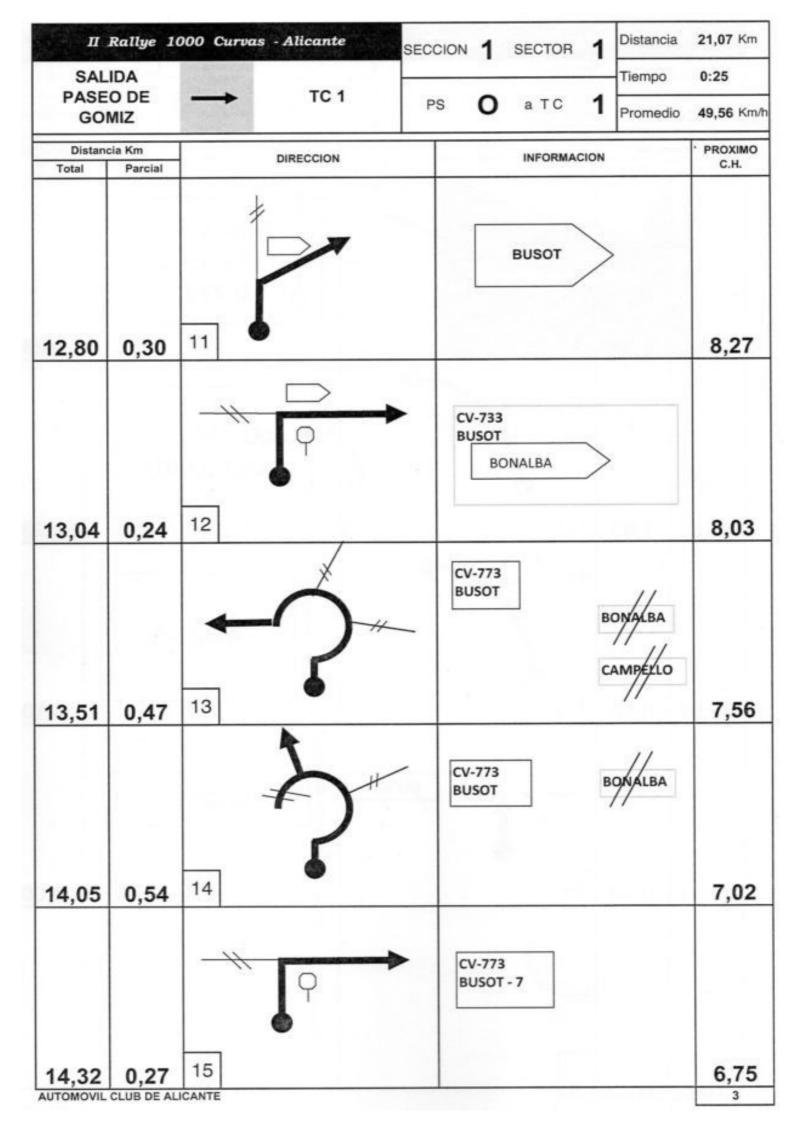
SAL	The second second	000 Curvas - Alicante TRAMO	SECCION	SECTOR	Distancia	5,00 Km		
PASE	O DE	CALIBRACION	C.H.	a C.H.	Tiempo Promedio	07:30 * 40,00 Km/ł		
Distanc		DIRECCION	-	INFORMACION				
Total	Parcial					C.H.		
5,00	0,60	6			VIA RVICIO			
				DEPOSITO MUNICIPAL BACAROT				
		7		VIA SERVICIO A-	79 1 400			
		1 3		DERECHO EN DIF ALICANTE - E	RECCION			
-			3	SALIDA CALIBR HECTOM	ACION			
0,00	0,00	8 VIA SERVICIO A-79						
		1		VIA SERVICIO A- DERECHO EN DIR ALICANTE - E	RECCION			
			7	SEI	RAMO ÑAL O STOP			
2,110	2,110	9 VIA SERVICIO A-79						
		10						
ITOMOVIL	CLUB DE ALIO					Pág. 4		



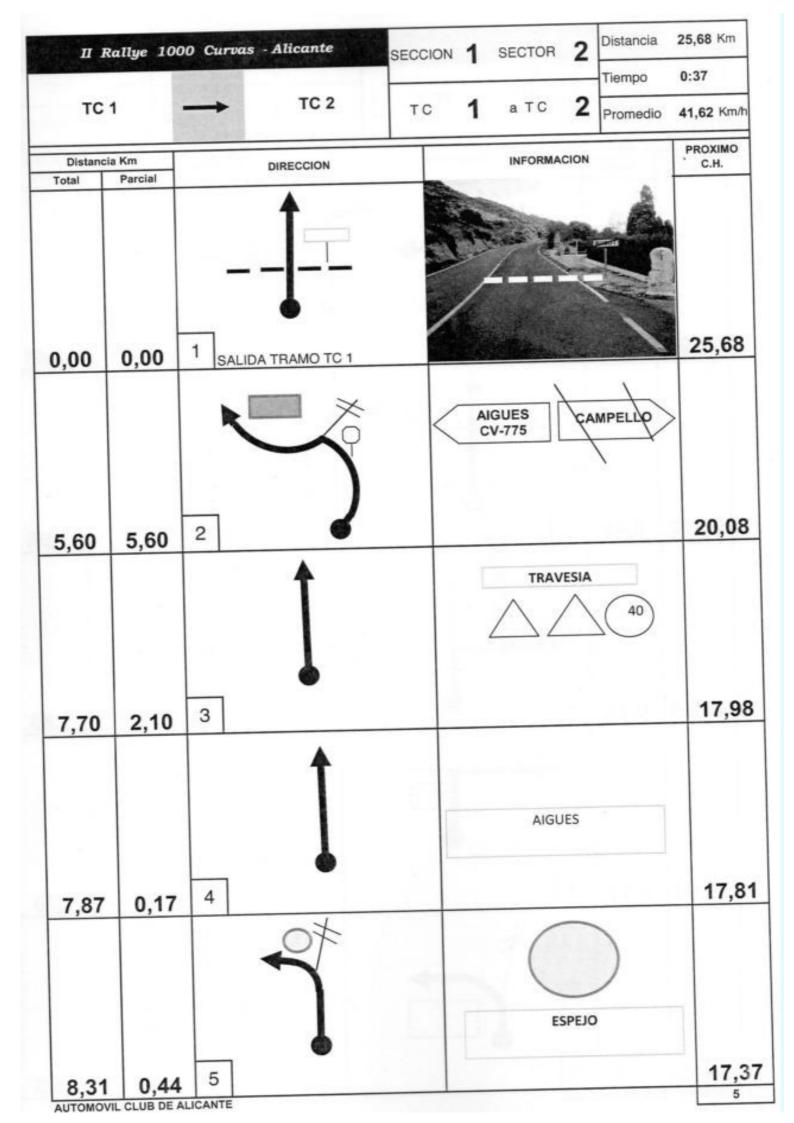
CALIBR	AMO RACION 79	1	SALIDA PASEO DE GOMIZ	С.н.	a C.H.	Tiempo Promedio	12:45 [•] 40,00 Km/
10.5 00		100000.000	COMIL	<u> </u>			
Distancia Km Total Parcial DIRECCIO		DIRECCION		INFORMACION	4.	PROXIMO C.H.	
		16			ACCESO PARQUE ENTRADA POR BAUTISTA LA F POR DIRECCION PE IIII OJO TRANV	JUAN ORA ROHIBIDA	
8,30	3,30	16 _{N-332}	2 PLAZA DEL MAR				
				_			
	_	17				211,0	
		0.010					
		18					
		10					
		19					
-		19					
		20					
	LUB DE ALI	20					Pág. 6

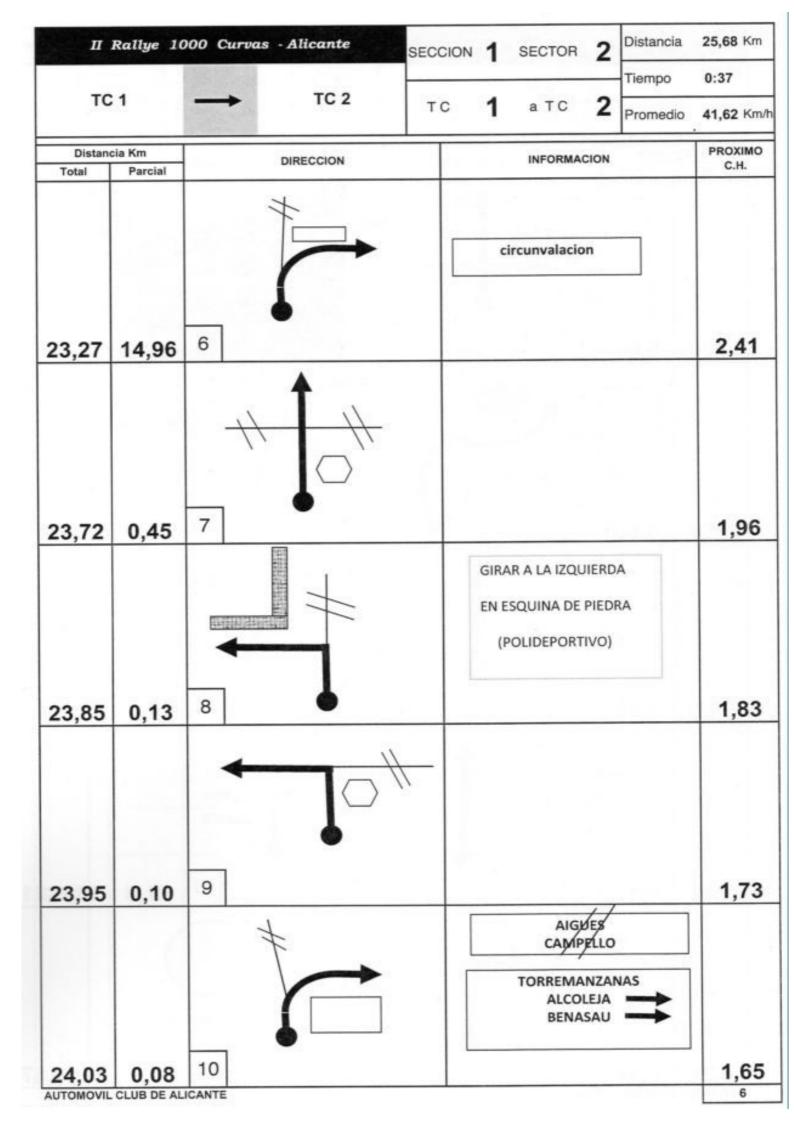
SAL PASE GOI	O DE		PS O a TC 1 Promedio	0:25 49,56 Km/
Distan Total	cia Km Parcial	DIRECCION	INFORMACION	
0,00	0,00		SALIDA DIRECCION VALENCIA AV. DENIA	21,07
0,35	0,35	2	AV. JUAN BAUTISTA LAFORA AV. DENIA DIRECCION VALENCIA	20,72
			POR PASO SUBTERRANEO DIRECCION VALENCIA N-332	
2,04	1,69	3		19,03
			POR PASO SUBTERRANEO DIRECCION VALENCIA N-332	
2,90	0,86	4		18,17
			E-15 A-70 MURCIA VALENCIA MADRID A-31 N-332 N-340	
4,40	1,50	5		16,67

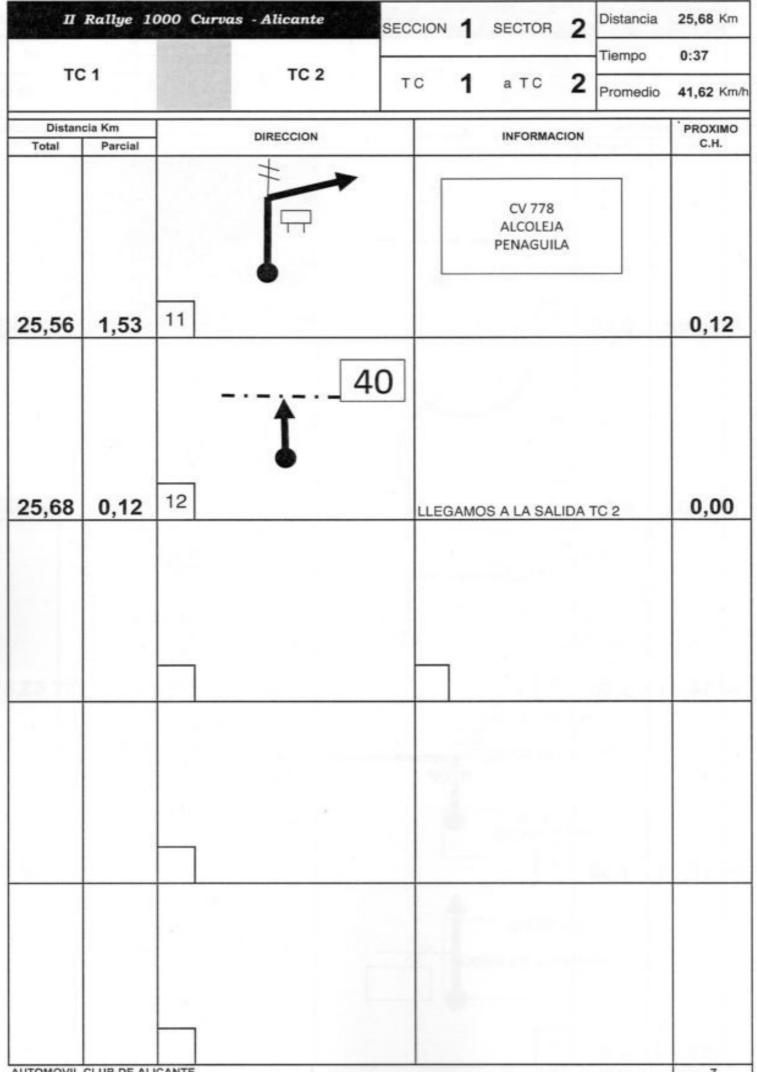




Distancia Km Direccion INFORMACION PROXIME C.H. Total Parcial Direccion BUSTOS AIGUES CV 773 1,23 19,84 5,52 16 1,23 20,87 1,03 17 CUEVA DE CANALOBRE 0,20 20,87 1,03 17 0,20 20,97 0,10 18 0,10	SALIDA PASEO DE GOMIZ	TC 1	PS O a TC 1 Promedio	0:25 49,56 Km/
100al Pater 19,84 5,52 16 1,23 19,84 5,52 16 1,23 CUEVA DE CANALOBRE 0,20 20,87 1,03 17 0,20 AIGUES 0,20 20,97 0,10 18 0,10 - • • • • • • • • • • • • • • • • • • •	Distancia Km	DIRECCION	INFORMACION	PROXIMO C.H.
20,87 1,03 17 20,87 1,03 17 0,20 AIGUES 0,20 0,10 18 0,20 0,10 18 0,10 0,			AIGUES	1,23
20,97 0,10 18 AIGUES 0,10 - • • • • • • • • • • • • • • • • • • •	20.87 1.03	17		0.20
- · BUSOT BUSOT			AIGUES	
21,07 0,10 19 LLEGAMOS A LA SALIDA TC-1 0,00			BUSOT	
	21,07 0,10	19	LLEGAMOS A LA SALIDA TC-1	0,00

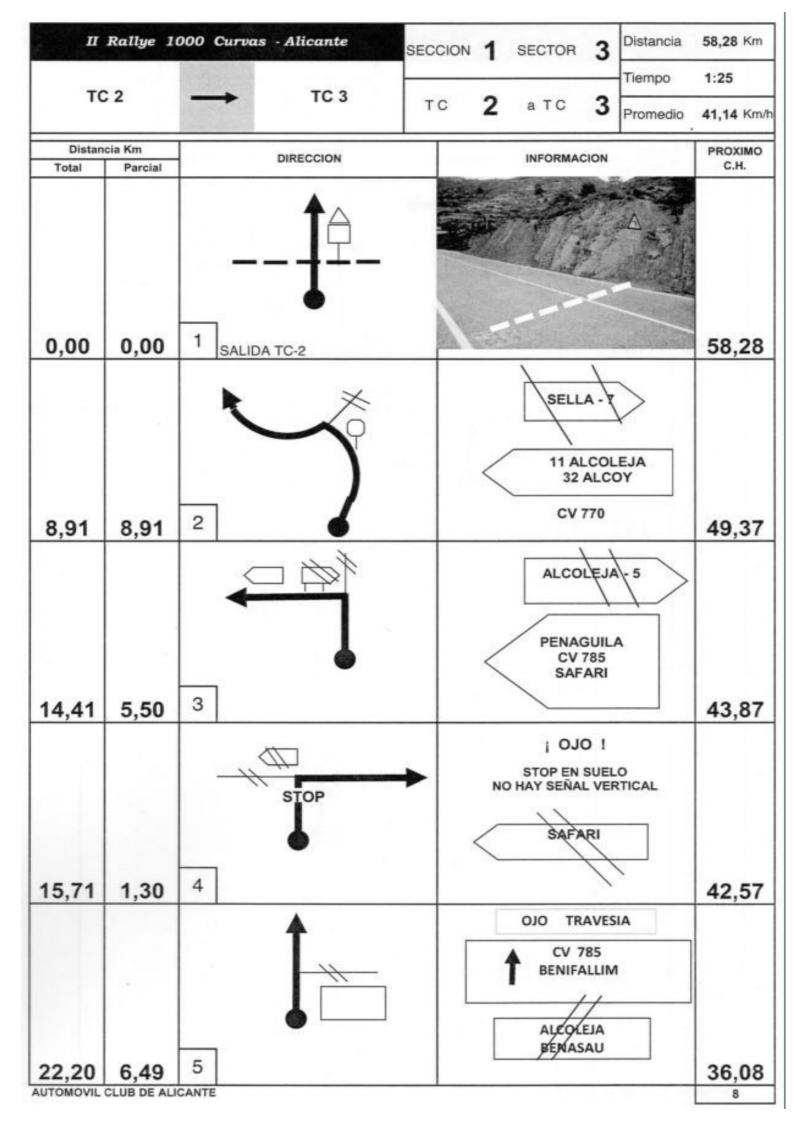


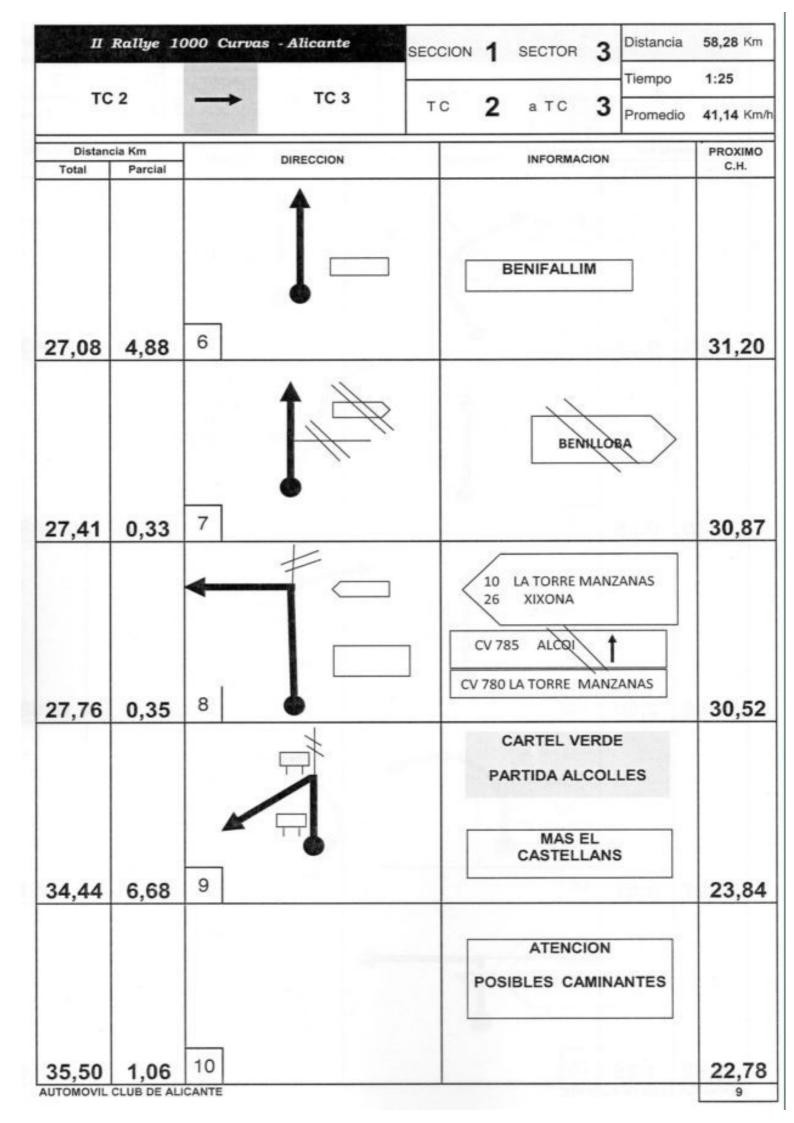




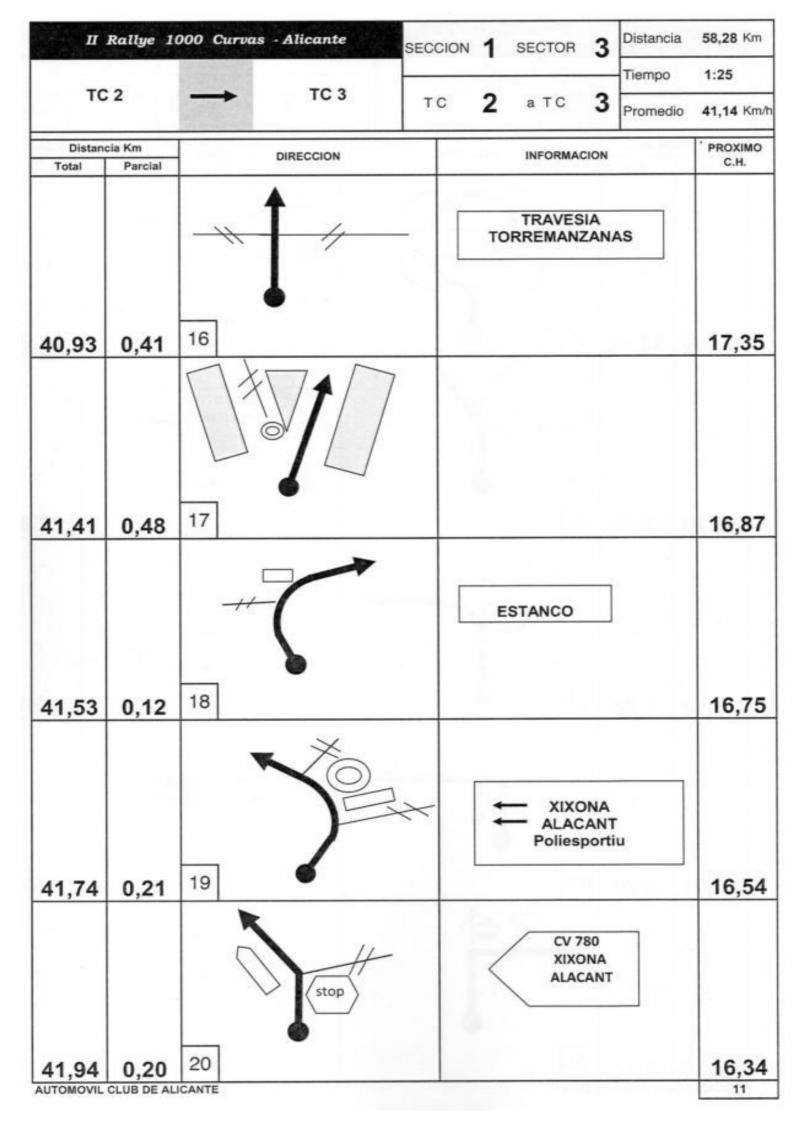
AUTOMOVIL CLUB DE ALICANTE

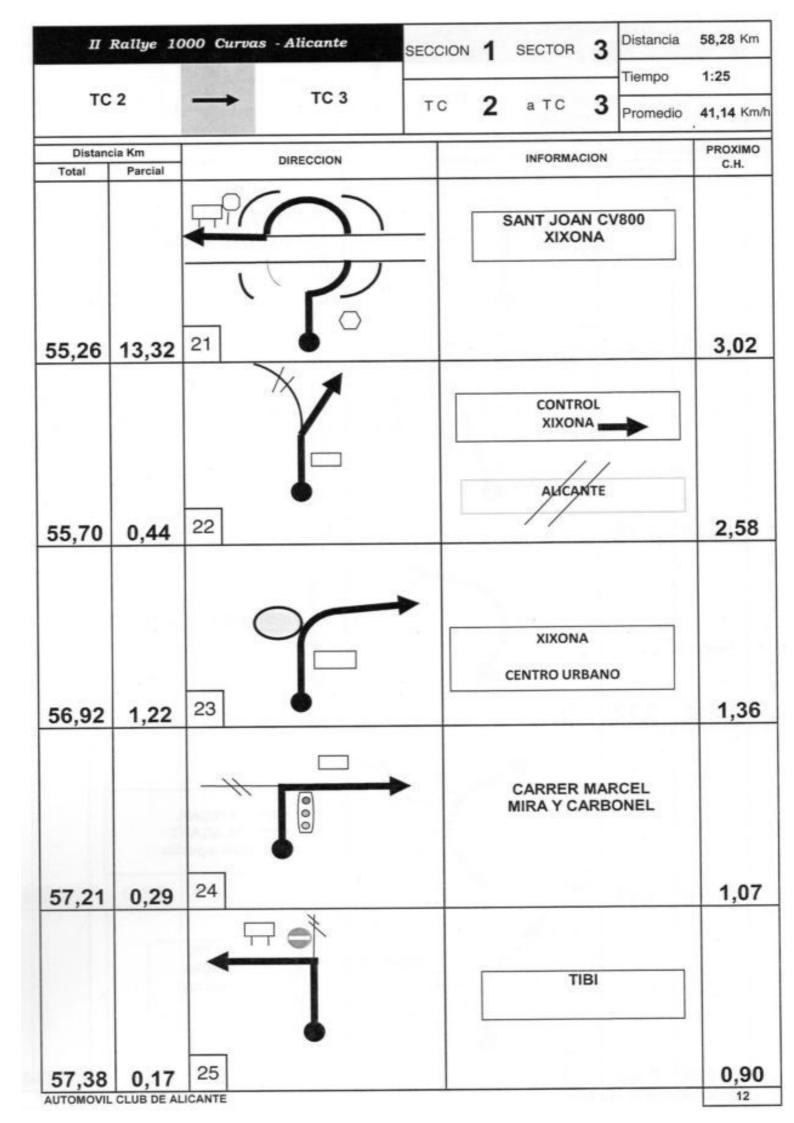
7



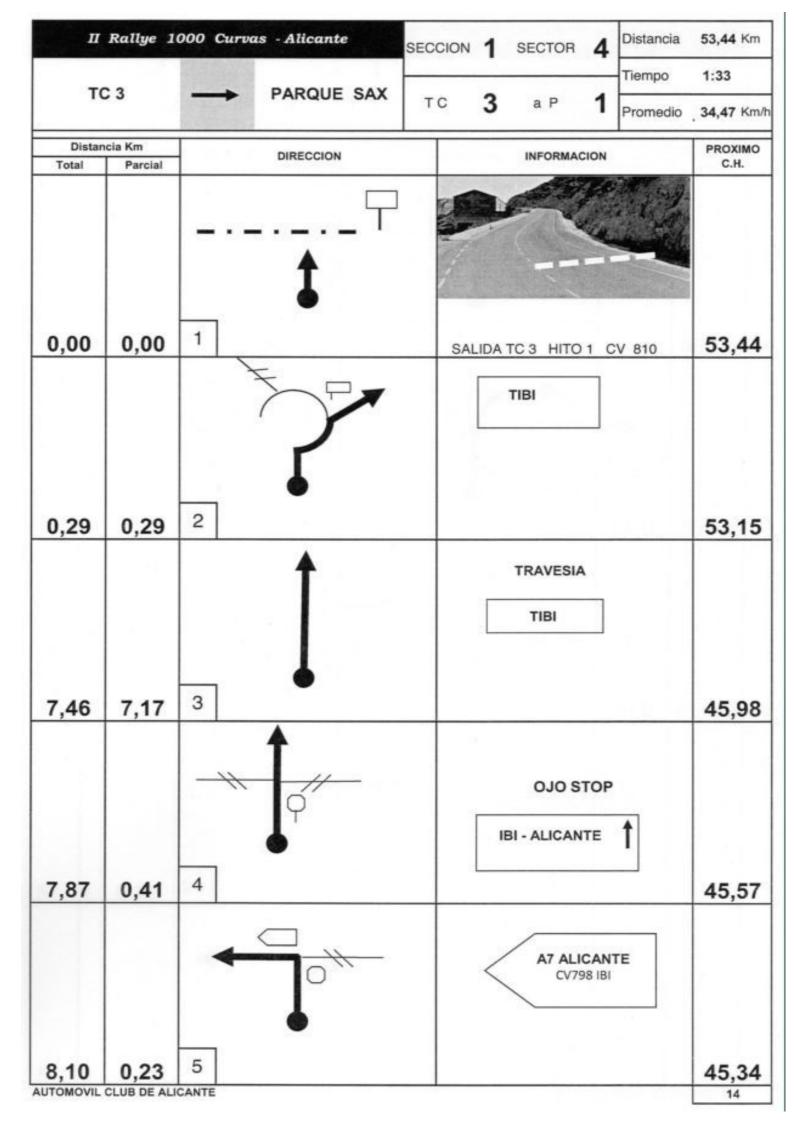


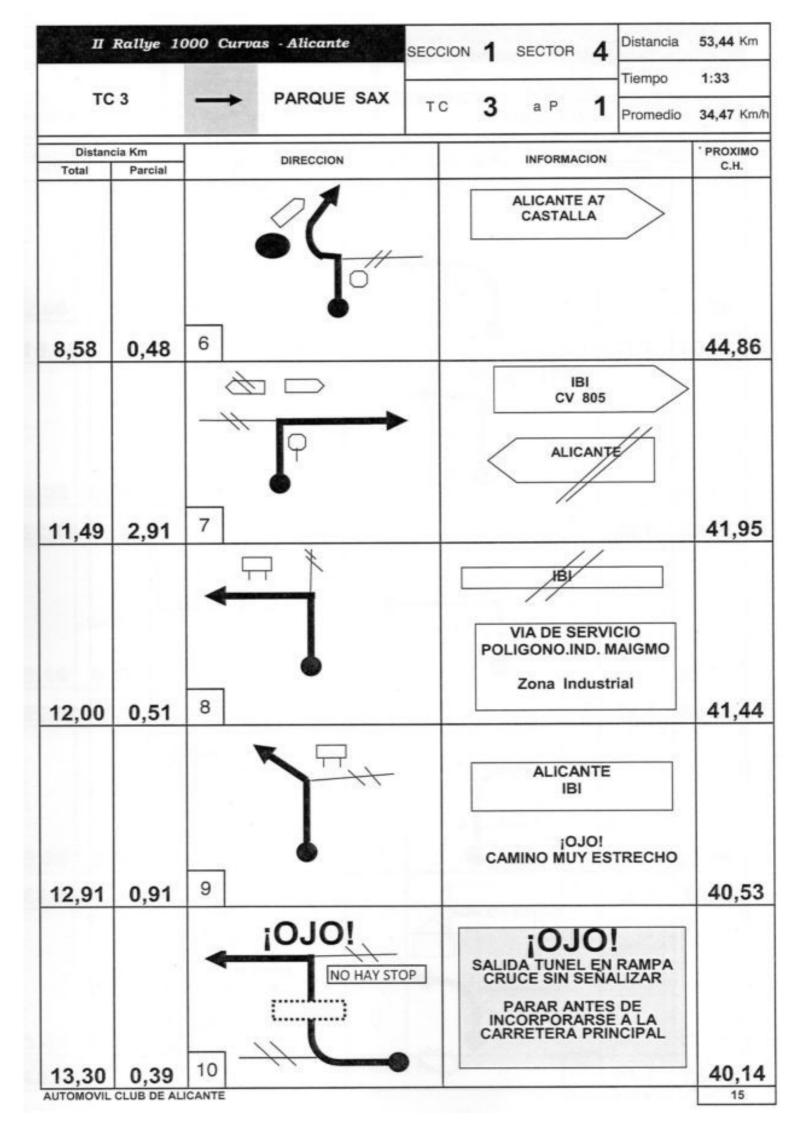
	Kallye 1	000 Curvas - Alicante	SECCION 1 SECTOR 3	58,28 Km
тс	2		TC 2 a TC 3 Promedio	1:25
			Promedio .	41,14 Km/
Distant	cia Km Parcial	DIRECCION	INFORMACION	PROXIMO C.H.
		- Marine	OJO BACHE / TIERRA	
35,85	0,35	11		22,43
		A Man	OJO BACHE / TIERRA	
36,40	0,55	12		21,88
		The second	OJO BACHE / TIERRA	
38,40	2,00	13		19,88
		Y		
39,27	0,87	14		19,01
		STOP	iOJO! STOP EN SUELO NO HAY SEÑAL VERTICAL	
40,52	1,25 CLUB DE ALI	15		17,66





" · · · ·	Kunge I	000 Curvas	Alleunte	SECCION	1	SECTOR	3	Distancia	58,28 Km
тс	2		TC 3	тс	2	а ТС	2	Tiempo	1:25
15175				10	2	aio	3	Promedio	41,14 Km/
Distanc			DIRECCION			INFORMA	CION		' PROXIMO C.H.
Total	Parcial		•				_		
57,50	0,12	26					_		0,78
		-	T			TIBI]		
57 61	0,11	27	Ļ						0,67
57,61	0,11								0,01
58,28	0,67	28 SALIDA	TC-3					ŭ.	0,00
					ģ				
UTOMOVII	CLUB DE AL	ICANTE							13





Ш	Kullye 1	000 Curvas - Alicante	SECCION 1 SECTOR 4	53,44 Km
тс	3		TC 3 a P 1 Promedio	1:33 34,47 Km/
Distan	cia Km			
Total	Parcial	DIRECCION	INFORMACION	PROXIMO C.H.
			CV827 AGOST - 11	
16,63	3,33	11	ALICANTE AT	36,81
			AGOST	-
26,22	9,59	12		27,22
26,68	0,46	13		26,76
			EL PALOMARET 5 Km	
27,91	1,23	14		25,53
			BACHE AL FINAL PUENTE LARGO (distancia 31,22 Km)	
31,35	3,44	15 5 mm	DESPUES DEL MISMO GIRAR DERECHA EN CASETA EN RUINAS	22,09
	CLUB DE ALI	CANTE		16


тс	3	PARQUE SAX	TC 3 a P 1 Promedio	1:33 34,47 Km/l
Distanc	ia Km Parcial	DIRECCION	INFORMACION	PROXIMO C.H.
			EL PALOMARET 1 Km	
32,06	0,71	16		21,38
		Anna -	BACHES	
33,02	0,96	17		20,42
		XXX		
33,19	0,17	18		20,25
		ANNA A	RACO BELL 2,3 km PARAPENTE ! OJO ! A LA SALIDA CURVA BACHE / TIERRA	
33,29	0,10			20,15
		20	parapente	

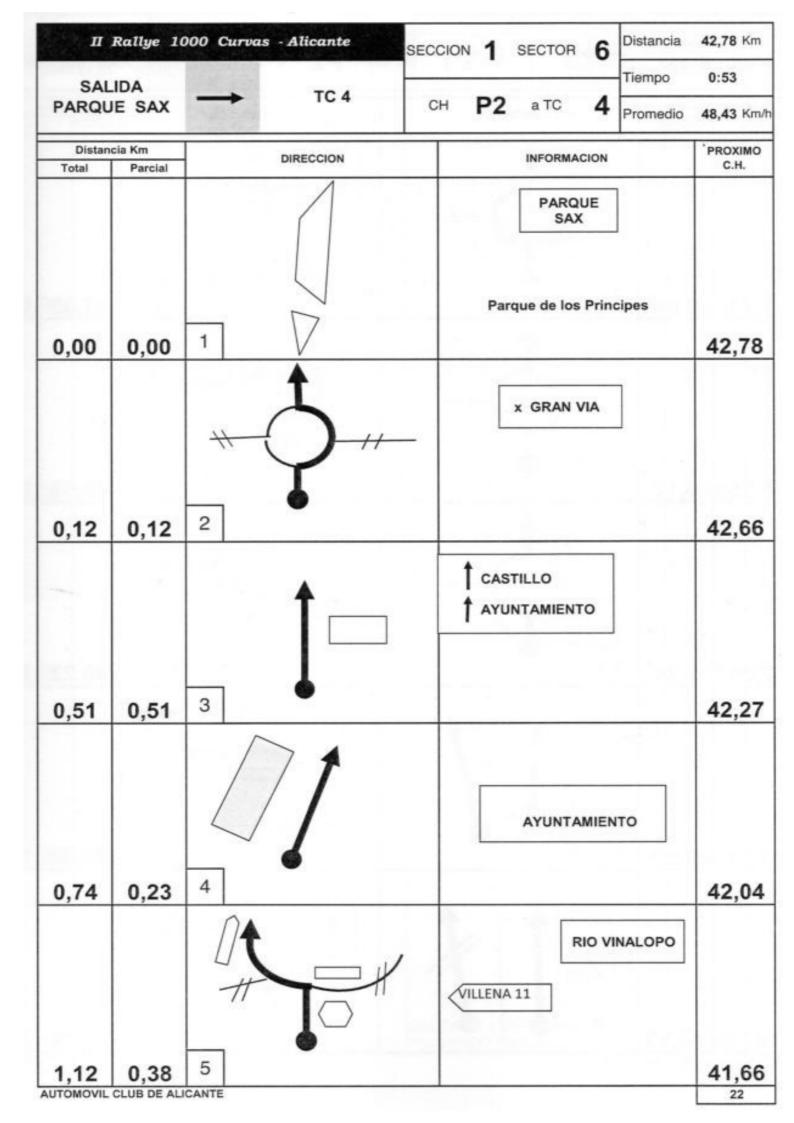
т	C 3		TC 3 a P 1 Promedio	1:33
			Promedio	34,47 Km
Distan Total	cia Km Parcial	DIRECCION	INFORMACION	PROXIMO C.H.
33,88	0,39	21		19,56
			BACHE GRANDE depues giro	
34,00	0,12	22		19,44
			caseta y aparcamiento a la derecha	
35,57	1,57	23		17,87
	2	1	FIRME IRREGULAR (2,5 Km)	
			36,91 km BACHE	
			37,20 km BACHE	
35,67	0,10	24		17,77
		1	II PRECAUCION !! EMPIEZA A HABER VIVIENDAS Y LOS RESIDENTES CIRCULAN COMO SI FUESEN POR SU CASA	
40,42	4,75	25		13,02
UTOMOVIL O	LUB DE ALIO	CANTE		18

TC 3	PARQUE SAX	TC 3 a P 1 Promedio	1:33 34,47 Km/i
Distancia Km Total Parcial	DIRECCION	INFORMACION	PROXIMO C.H.
	-#		5.*.s
43,76 3,34	26	CARRETERA CATI COVES DEL RIU	9,68
43,82 0,06	27 CASAS		9,62
44,06 0,24	28	CV 837	9,38
44,42 0,36	29	Løs øLivos	9,02
45,30 0,88	30		8,14

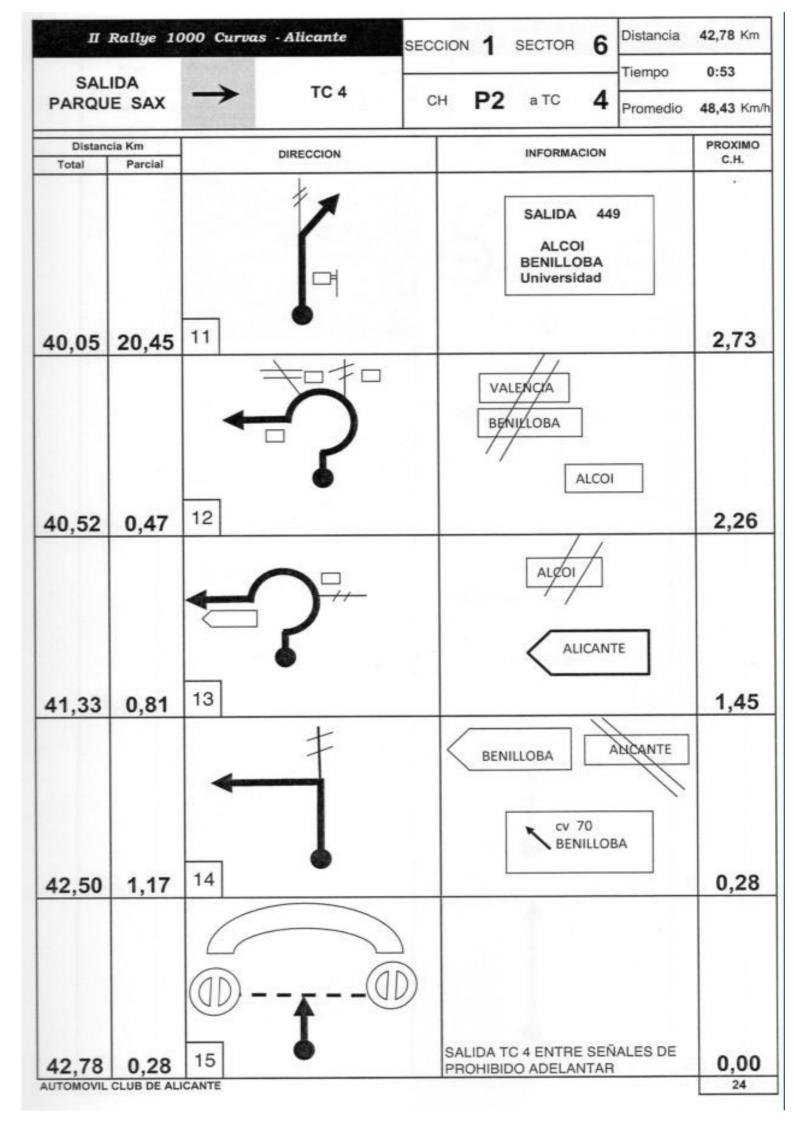
	Kullye 1	1000 Curvas - Alicante	SECCION 1 SECTOR 4	53,44 Km
Т	C 3	PARQUE SAX	TC 3 a P 1 Promedio	1:33 34,47 Km
Distar Total	ncia Km Parcial	DIRECCION	INFORMACION	PROXIMO C.H.
45,33	0,03	31	NOS INCORPORAMOS A LA AUTOVIA DIRECCION MADRID A 31	8,11
51,72	6,39	32	SALIDA 196 SAX Sur	1,72
52,21	0,49	33	SAX	1,23
52,40	0,19	34		1,04
52,75	0,35	35 CANTE	SALINAS CV 830	0,69

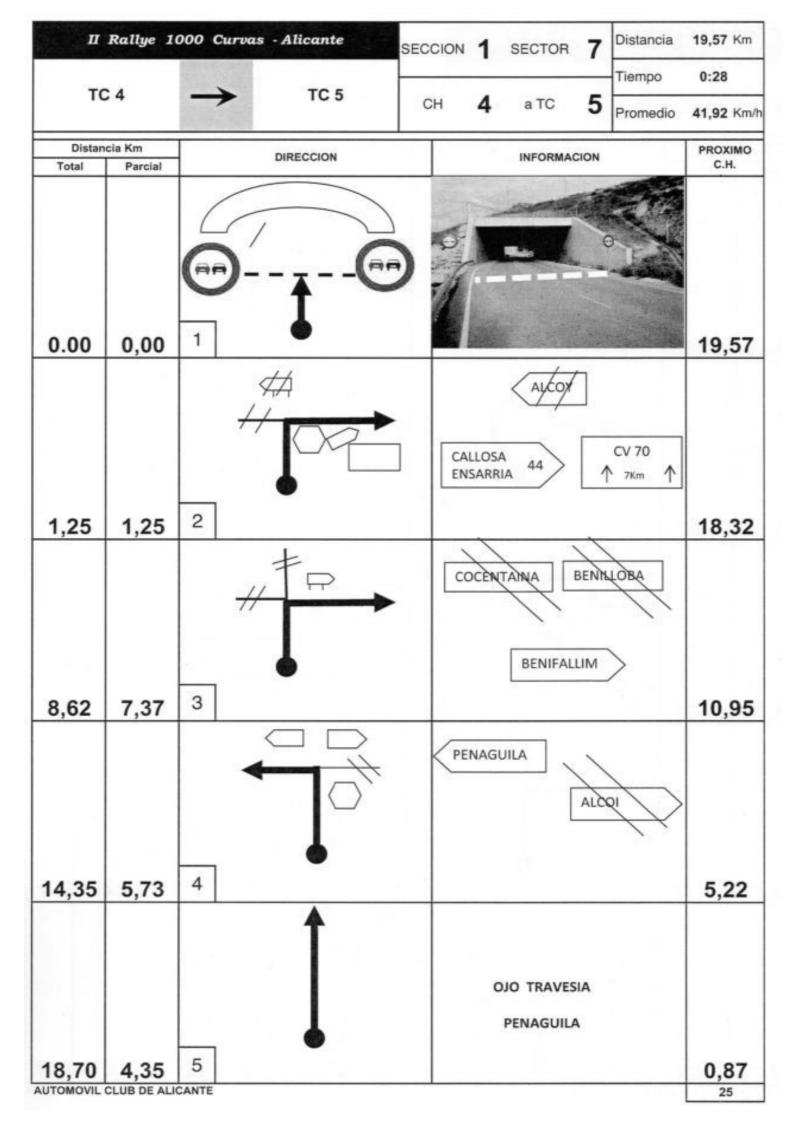
II Rally	e 1000 Curv	as - Alicante	SECCION	1	SECTOR	4	Distancia	53,44 Km
TC 3	\rightarrow	PARQUE SAX	тс	3	a P	1	Tiempo Promedio	1:33 34,47 Km
Distancia Km		DIRECCION			INFORMA			PROXIMO
Total Pare	ial			-	INFORMA	CION		С.Н.
					SALINAS CV 830	i.	>	
53,09 0,3	34 36	•						0,36
53,29 0,2	20 37	? -#			PARQU			0,15
53,44	38	∇		Par	que de los		ipes	0,00
			1					
JTOMOVIL CLUB DE					_			21





	.IDA JE SAX	→ TC 4	CH P2 a TC 4 Promedio	0:53 48,43 Km
Distric	-1- M-			
Total	cia Km Parcial	DIRECCION	INFORMACION	PROXIMO C.H.
1,73	0,61	6	CASTALLA A 31 ALBACETE MADRID A 31 ALICANTE	41,05
1,85	0,12	7	CASTALLA VILLENA	40,93
2,56	0,71	8	CASTALLA CV 830 ALCOI	40,22
3,25	0,69	9	CV 80 IBI ALCOI ALICANTE	39,53
9,60			A 7 IBI ALCOI	23,18





	1.4	1000 Curvas	TC 5			SECTOR		Tiempo	0:28 41,92 Km/h
тс	4			СН	4	a TC	5	Promedio	
Distanc	ia Km Parcial		DIRECCION			INFORMA	CION		PROXIMO C.H.
19,57	0,87	6				PORT TU VILLAJO CV11 Salida	DON: YOSA	s	0,00
14.55	813	\square							
	L CLUB DE A						_		26

